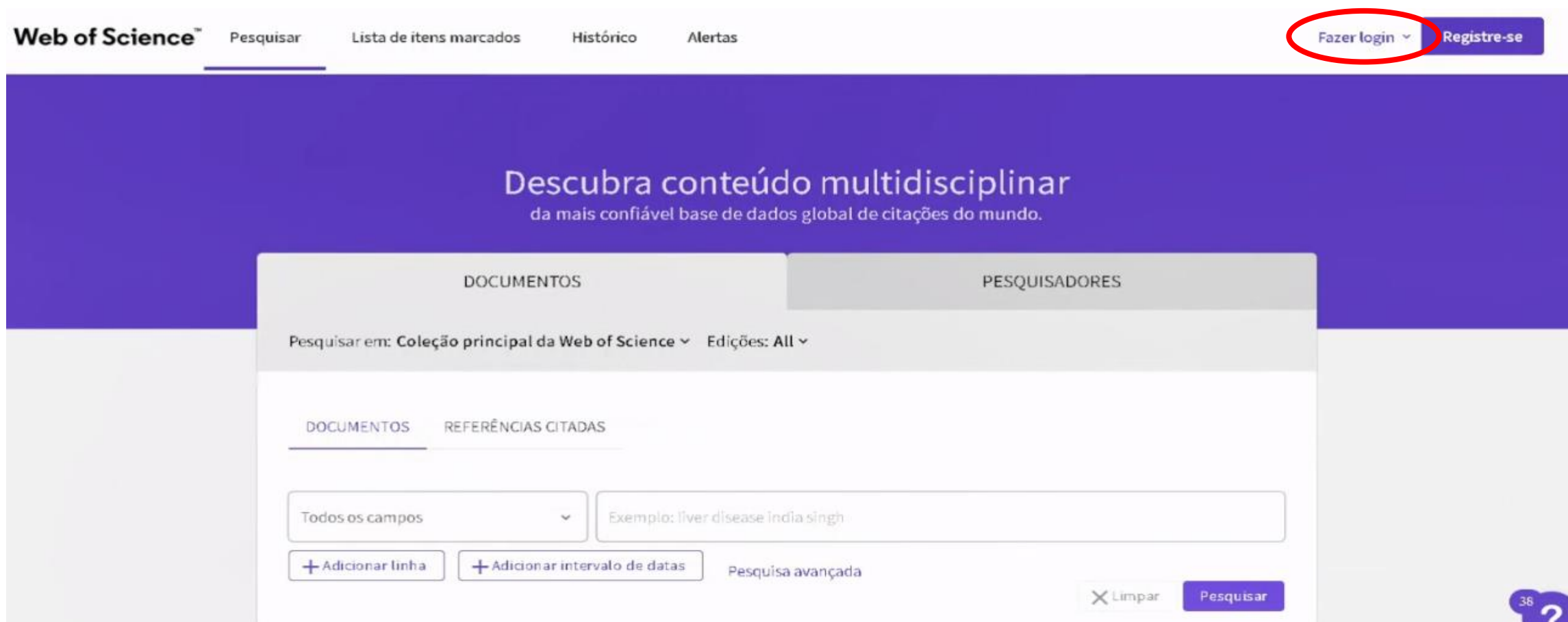


- 1) Para acessar a base Web of Science, você precisa de um acesso autorizado (USP ou [VPN](#))
- 2) Efetuar login na base WoS em: <https://apps.webofknowledge.com/>



The screenshot shows the Web of Science homepage. At the top, there is a navigation bar with the 'Web of Science' logo and links for 'Pesquisar', 'Lista de itens marcados', 'Histórico', and 'Alertas'. On the right side of this bar, there are two buttons: 'Fazer login' (highlighted with a red circle) and 'Registre-se'. Below the navigation bar is a large purple banner with the text 'Descubra conteúdo multidisciplinar da mais confiável base de dados global de citações do mundo.' Below the banner, there are two tabs: 'DOCUMENTOS' and 'PESQUISADORES'. Under the 'DOCUMENTOS' tab, there is a search bar with the text 'Pesquisar em: Coleção principal da Web of Science' and 'Edições: All'. Below the search bar, there are two sub-tabs: 'DOCUMENTOS' and 'REFERÊNCIAS CITADAS'. Under the 'DOCUMENTOS' sub-tab, there is a search input field with a dropdown menu set to 'Todos os campos'. The input field contains the text 'Exemplo: liver disease india singh'. Below the input field, there are two buttons: '+ Adicionar linha' and '+ Adicionar intervalo de datas'. To the right of these buttons is the text 'Pesquisa avançada'. At the bottom right of the search area, there are two buttons: 'X Limpar' and 'Pesquisar'. In the bottom right corner of the page, there is a small blue icon with the number '38' and a question mark.



# Web of Science™

Faça login para continuar com Web of Science

Web of Science™

Endereço de e-mail

Senha

[Esqueceu a senha?](#)

Fazer login

OR

## Ainda não tem uma conta da Clarivate?

Crie sua conta gratuita e tenha acesso a tudo o que a Web of Science tem a oferecer:

- Salve pesquisas na Web of Science
- Salve uma Lista marcada para recordar em um uso futuro
- Exporte até 5.000 registros de uma vez
- Adicione referências à sua biblioteca do EndNote
- Faça login automaticamente

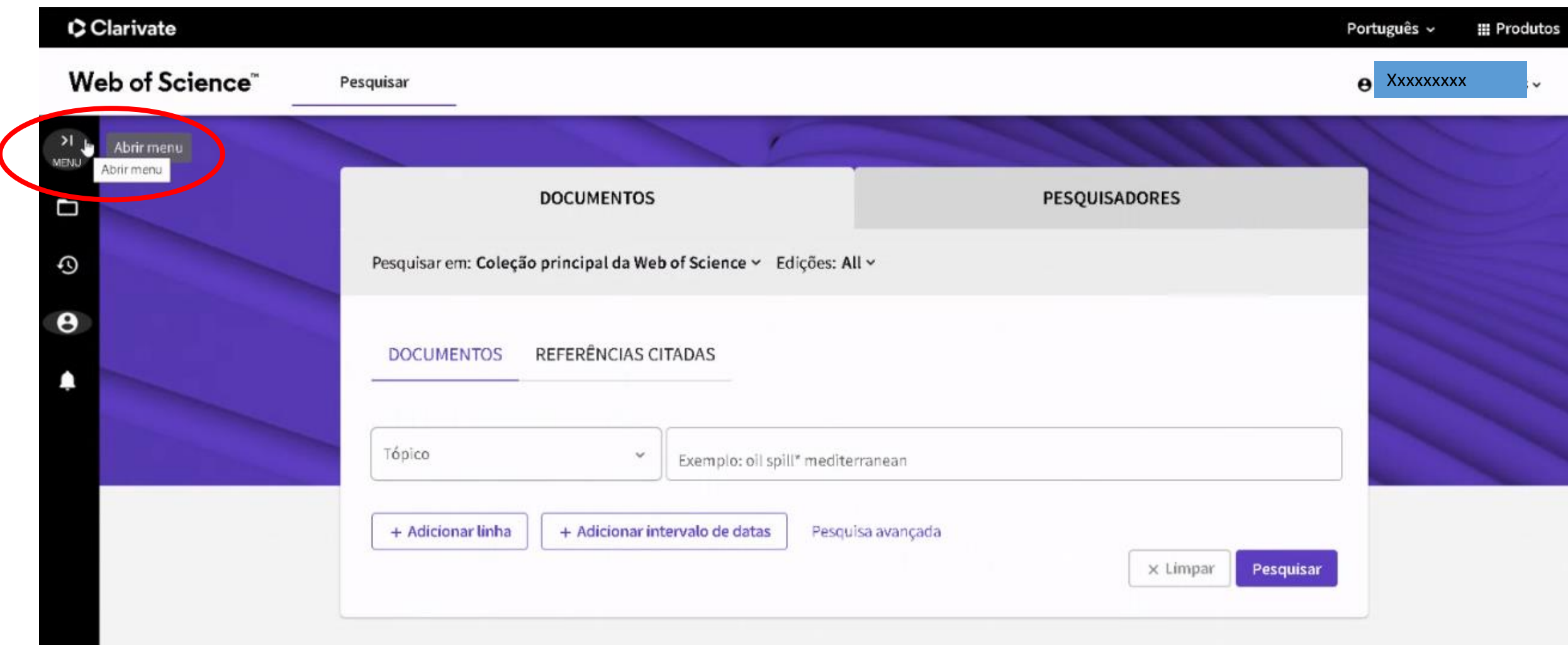
Registrar-se

Ao fazer login, você confirma e aceita nossos [Termos de uso](#) e [Declaração de privacidade](#).

[Precisa de ajuda? Fale conosco.](#)

endereço IP: 143.107.227.71

Na barra lateral esquerda, clicar no Menu



Clarivate

Português ▾ Produtos

Web of Science™ Pesquisar

Xxxxxxxxxx ▾

>| MENU

Abrir menu

Abrir menu

DOCUMENTOS

PESQUISADORES

Pesquisar em: Coleção principal da Web of Science ▾ Edições: All ▾

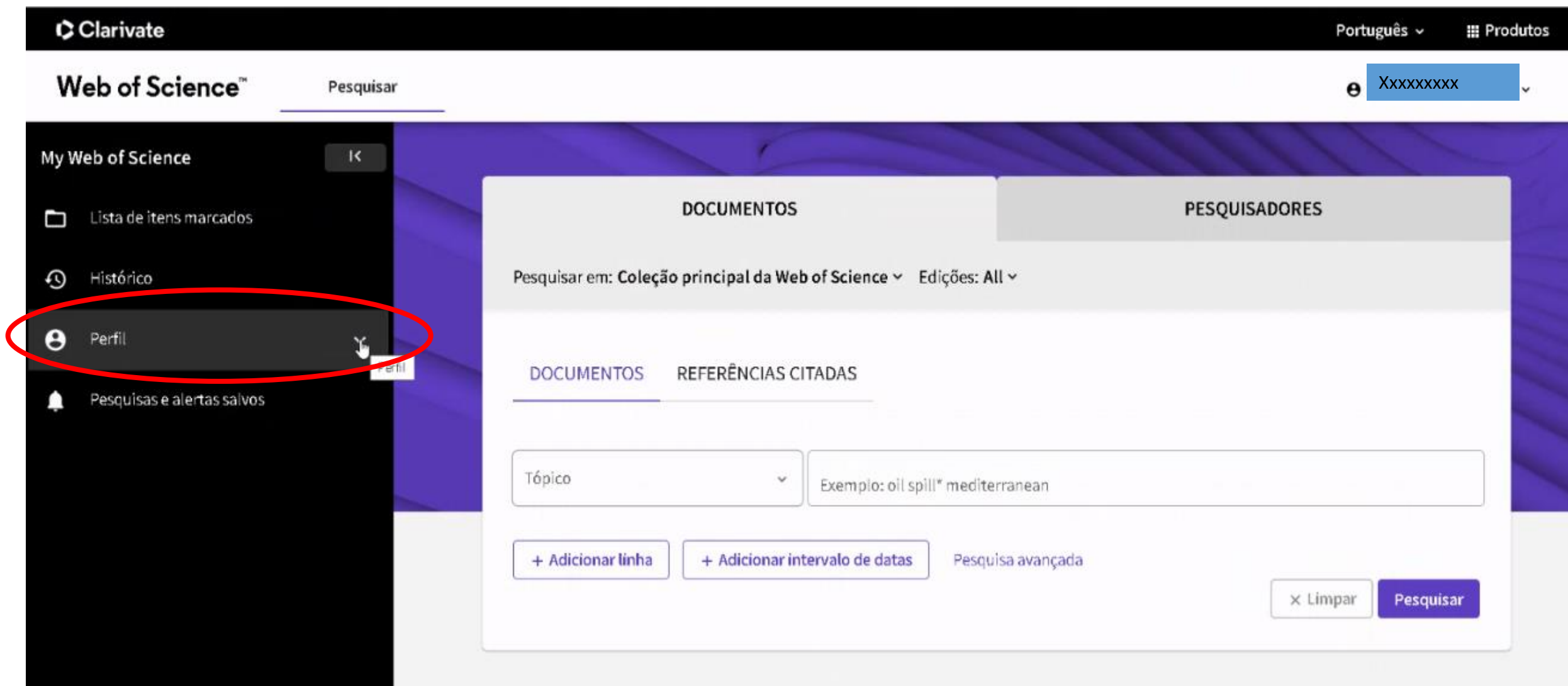
DOCUMENTOS REFERÊNCIAS CITADAS

Tópico ▾ Exemplo: oil spill\* mediterranean

+ Adicionar linha + Adicionar intervalo de datas Pesquisa avançada

x Limpar Pesquisar

Na barra vertical à esquerda, clicar no Perfil:



Clarivate

Português ▾ Produtos

Web of Science™

Pesquisar

XXXXXXXXXX ▾

My Web of Science

Lista de itens marcados

Histórico

**Perfil**

Pesquisas e alertas salvos

DOCUMENTOS

PESQUISADORES

Pesquisar em: Coleção principal da Web of Science ▾ Edições: All ▾

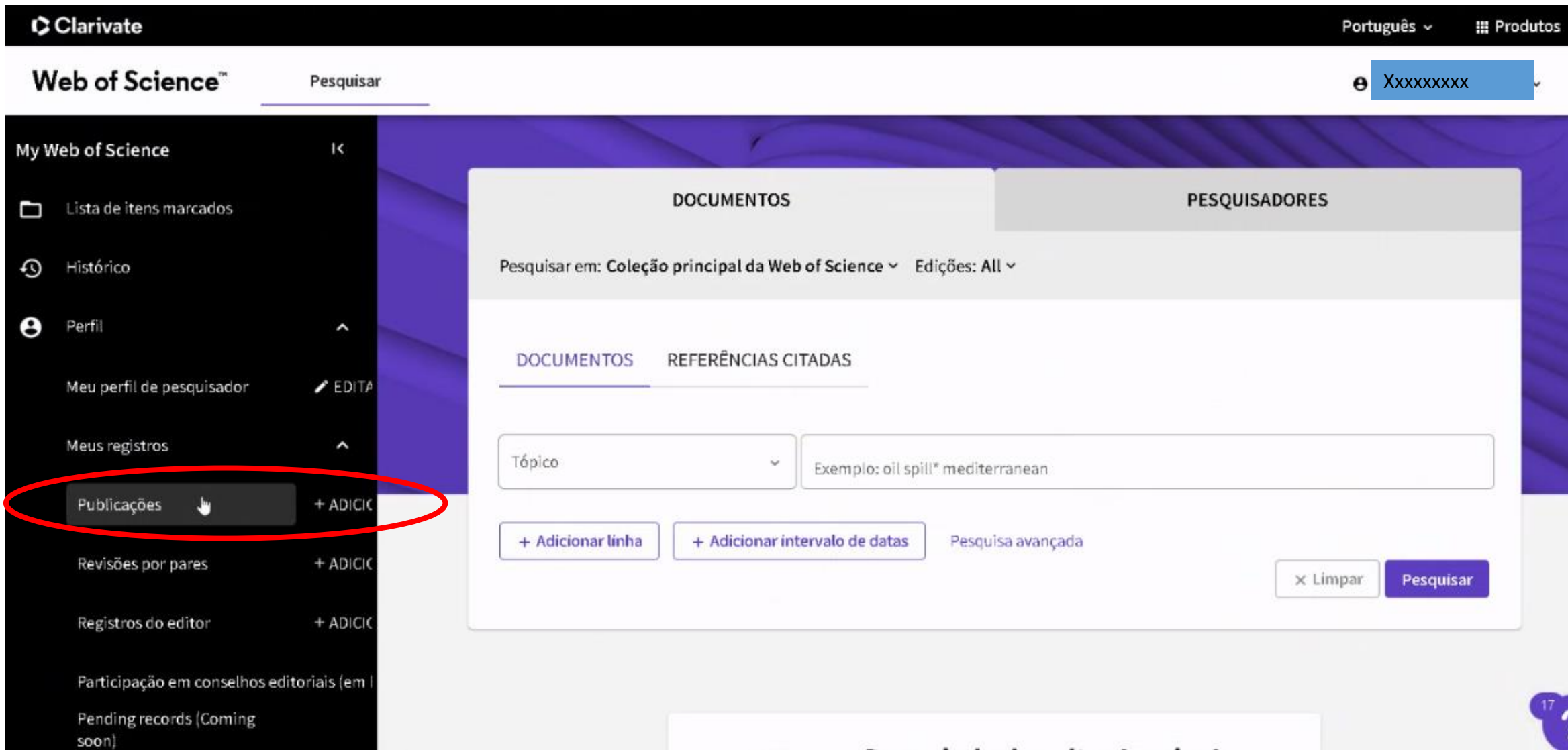
DOCUMENTOS REFERÊNCIAS CITADAS

Tópico ▾ Exemplo: oil spill\* mediterranean

+ Adicionar linha + Adicionar intervalo de datas Pesquisa avançada

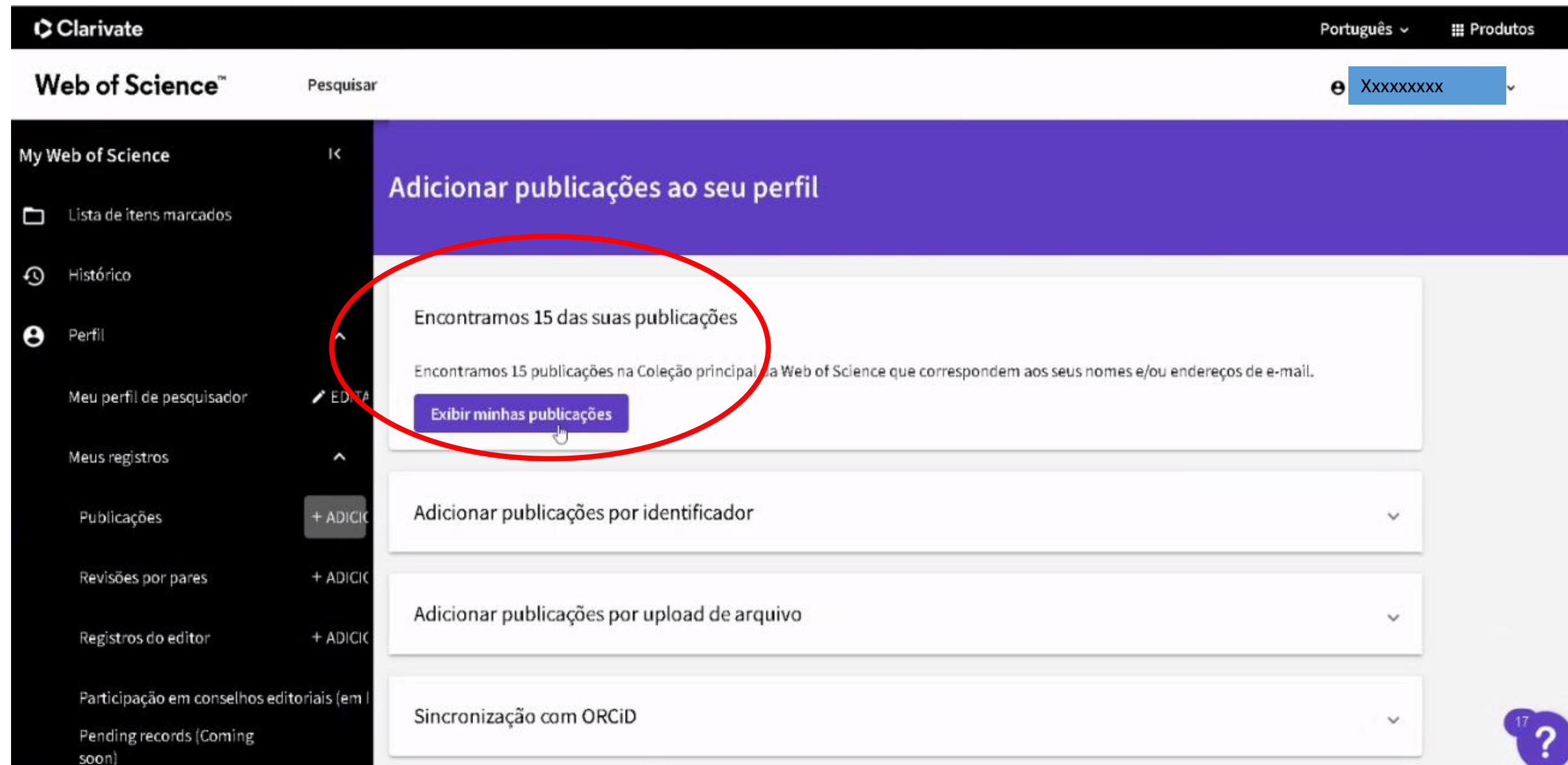
× Limpar Pesquisar

Em Meus registros, na opção Publicações clicar em + ADICIONAR:



The screenshot displays the Web of Science interface. On the left, the 'My Web of Science' sidebar contains a list of options: 'Lista de itens marcados', 'Histórico', 'Perfil', 'Meu perfil de pesquisador', 'Meus registros', 'Publicações', 'Revisões por pares', 'Registros do editor', 'Participação em conselhos editoriais (em l)', and 'Pending records (Coming soon)'. The 'Publicações' option is highlighted with a red circle, and a mouse cursor is pointing at it. To the right of 'Publicações' is a '+ ADICIONAR' button. The main content area is titled 'Web of Science' and 'Pesquisar'. It features a search bar with the text 'Xxxxxxxxxx'. Below the search bar, there are tabs for 'DOCUMENTOS' and 'PESQUISADORES'. The 'DOCUMENTOS' tab is active, showing a search filter 'Pesquisar em: Coleção principal da Web of Science' and 'Edições: All'. Below this, there are two sub-tabs: 'DOCUMENTOS' and 'REFERÊNCIAS CITADAS'. The 'DOCUMENTOS' sub-tab is active, showing a search input field with the placeholder 'Exemplo: oil spill\* mediterranean' and a dropdown menu labeled 'Tópico'. Below the search input, there are two buttons: '+ Adicionar linha' and '+ Adicionar intervalo de datas'. To the right of these buttons is a link for 'Pesquisa avançada'. At the bottom right of the search area, there are two buttons: 'x Limpar' and 'Pesquisar'.

Clicar em “Exibir minhas publicações” e verificar quais são de sua autoria:



The screenshot shows the 'My Web of Science' interface. On the left is a dark sidebar with navigation links: 'Lista de itens marcados', 'Histórico', 'Perfil', 'Meu perfil de pesquisador', 'Meus registros', 'Publicações', 'Revisões por pares', 'Registros do editor', 'Participação em conselhos editoriais (em l)', and 'Pending records (Coming soon)'. The main content area has a purple header 'Adicionar publicações ao seu perfil'. Below this, a white box contains the text 'Encontramos 15 das suas publicações' and 'Encontramos 15 publicações na Coleção principal da Web of Science que correspondem aos seus nomes e/ou endereços de e-mail.' A purple button labeled 'Exibir minhas publicações' is circled in red. Below this box are three white boxes for adding publications: 'Adicionar publicações por identificador', 'Adicionar publicações por upload de arquivo', and 'Sincronização com ORCiD'. The top navigation bar includes the 'Clarivate' logo, 'Web of Science™', a search bar, and a user profile dropdown showing 'Xxxxxxxx'. The bottom right corner has a blue help bubble with a question mark and the number '17'.



Escrevi 3 dessas publicações, não escrevi 12 delas

**Submit**

← Clicar em “Submit” onde encontra-se a quantidade publicações selecionadas.

# Dúvidas

Esse tutorial foi elaborado a partir da WoS e **não temos o prazo exato para processamento da solicitação que é realizada pelo Suporte Clarivate.**

Caso o pesquisador tenha dúvidas, poderá nos contatar por e-mail ou solicitar uma reunião remota, para isso indique o dia e horário de preferência.

[biblioteca.apoio@eesc.usp.br](mailto:biblioteca.apoio@eesc.usp.br)

Flávia e João

Seção de Apoio à Pesquisa e Comunicação Acadêmica  
Biblioteca EESC-USP